



Il nuovo sito Epheso.

Come registrarsi all'Area Riservata



Come registrarsi all'Area Riservata

- Creare un nuovo accesso 4
- Accesso alle schede informative 5
- Riabilitazione accessi cliente preesistenti 6

Come registrarsi all'Area Riservata



Attraverso l'Area Riservata puoi iscriverti alla nostra Newsletter e prendere visione delle schede informative dei servizi offerti, scaricare la documentazione di presentazione dei tools Epheso, richiedere informazioni commerciali e versioni dimostrative. Per gli utenti amministratori è possibile consultare le schede di dettaglio dei servizi abilitati.

L'accesso è disponibile dal menù principale della home del sito.



Creare un nuovo accesso

Per accedere all'Area Riservata è necessario per tutti gli utenti, ***anche per quelli in possesso di preesistenti credenziali***, creare un nuovo account selezionando «Crea un nuovo accesso».

The screenshot shows the e! epheso website interface. At the top, the logo 'e! epheso' and the tagline 'strumenti di consulenza' are visible. Navigation links 'LA SOCIETÀ' and 'LE SOLUZIONI' are present. Below the header, there is a section titled 'Login area riservata'. A paragraph of text describes the newsletter and service information. The main content area contains a login form with fields for 'E-MAIL' and 'PASSWORD', and a 'LOGIN' button. A red circle highlights the link 'Crea un nuovo accesso' (with a sub-link 'Password dimenticata?') below the login fields. An arrow points from this circle to a registration form on the right. The registration form includes fields for 'E-MAIL', 'REINSERIRE E-MAIL', 'PASSWORD', and 'CONFERMA PASSWORD', along with a 'CREA' button. At the bottom of the registration form, there are links for 'Sono già registrato' and 'Invia di nuovo'.

Il sistema prevede l'inserimento di un indirizzo e-mail e una password. Una volta convalidate le credenziali tramite il link di conferma che riceverete nella casella di posta indicata per la registrazione, sarà possibile accedere al servizio.

Accesso alle schede informative



Una volta entrati, dalla Home sarà possibile accedere alle schede informative di tutti i servizi offerti da Epheso. Cliccando sulle icone della pulsantiera si può ottenere la documentazione di presentazione dei tools, richiedere informazioni commerciali e versioni dimostrative.

The screenshot displays the Epheso website interface. At the top, the navigation bar includes the Epheso logo, 'LA SOCIETÀ', 'LE SOLUZIONI EPHEO', 'NEWS', and 'AREA RISERVATA'. Below this, the 'Area riservata' section is visible, featuring a user profile icon and a 'LOGOUT' link. The main content area shows a grid of service icons: 'Personal Pension Planning', 'Progetto Esemplificativo', 'Risk Management Persone', 'Personal Risk Planning', 'Calcolatrici Previdenziali', 'Personal Financial & Risk Planning', 'Software & Web Services Personalizzati', and 'Download Area'. A red circle highlights the 'Personal Pension Planning' icon, and a red arrow points from it to a detailed view of the service on the right. This detailed view includes the title 'PERSONAL PENSION PLANNING', a descriptive paragraph about pension planning, a large image of a person walking on a path, and a form for requesting more information. The form fields include 'Nome e cognome', 'e-mail', 'Azienda/Attività', 'Info costi fornitura servizio', 'Numero utenti finali', and 'Richiedi versione dimostrativa'. A 'PRIVACY' link and an 'INVIA RICHIESTA >' button are also present.

Area riservata

Scegli dalla pulsantiera il servizio interessato. Puoi scaricare il materiale di presentazione, richiedere informazioni commerciali e la versione dimostrativa dei tools. Puoi inoltre iscriverti alla Newsletter EPHEO. Gli utenti amministratori hanno accesso alle aree di validazione dei servizi.

PERSONAL PENSION PLANNING

La pianificazione previdenziale, ancor più nel quadro complesso delineato dalle recenti riforme intervenute, necessita di uno strumento di calcolo integrato, in grado di considerare e quantificare tutte le risorse di pensione pubblica e integrativa, e di restituire un bilancio sintetico e di facile lettura per assistere i lavoratori nelle scelte impegnative per garantirsi una pensione serena. Personal Pension Planning procede dalla stima delle prestazioni pensionistiche di previdenza obbligatoria, all'analisi delle effettive esigenze al momento del pensionamento e di conseguenza consente di valutare il risparmio da convogliare nella previdenza integrativa che meglio si adatta alle concrete esigenze del soggetto. La base di conoscenza da cui attinge consente di implementare i calcoli di previdenza pubblica come previsto dalla specifica legislazione di tutti gli enti previdenziali, i calcoli degli impatti fiscali determinati dalla norma sulle imposte sui redditi delle persone fisiche, e la previsione delle prestazioni attese della previdenza complementare tenendo debito conto degli impieghi finanziari.

Personal Pension Planning

Pianificazione previdenziale e analisi del rischio del risparmio

Prevedi, orienta.

Implementazioni: applicativo online | web service

Scopri di più su Personal Pension Planning !

i

Nome e cognome

e-mail

Azienda/Attività

Info costi fornitura servizio ☐

Numero utenti finali

Richiedi versione dimostrativa ☐

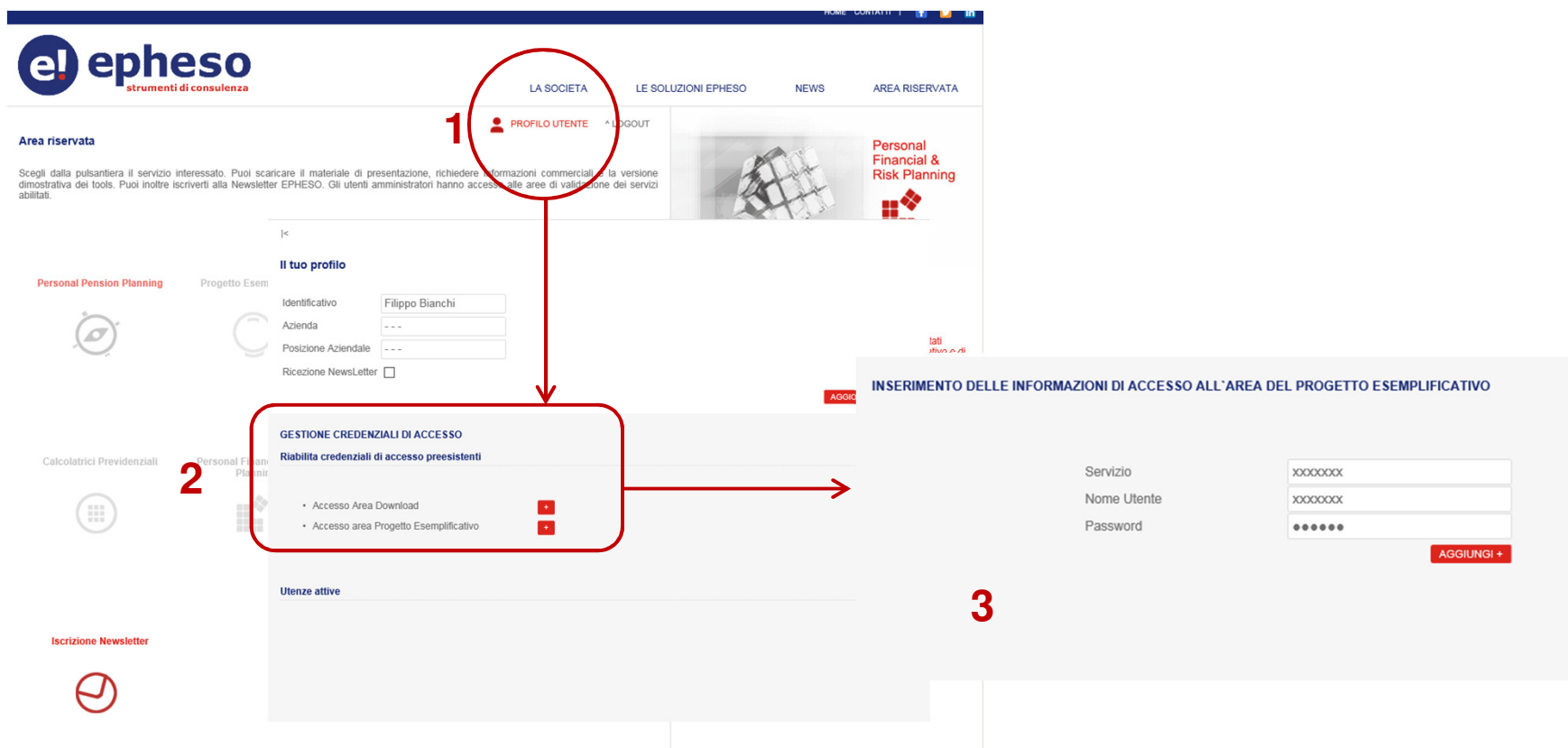
PRIVACY **INVIA RICHIESTA >**

Riabilitazione accessi cliente preesistenti

Per tutti coloro che dispongono di utenze in quanto clienti amministratori di un servizio, è necessario riattivare le credenziali di accesso ai servizi abilitati, in uso prima della pubblicazione del nuovo sito (l'operazione è al momento disponibile per le aree relative al Progetto Esemplificativo e per l'Area Download).

Tale procedura è prevista:

- nella scheda **profilo utente**



The screenshot illustrates the process of reactivating access credentials for existing users. It shows the epheso website interface with the 'PROFILO UTENTE' link highlighted in the top navigation bar (1). A red arrow points from this link to the 'GESTIONE CREDENZIALI DI ACCESSO' section (2), which contains a 'Riabilita credenziali di accesso preesistenti' box. This box lists two options: 'Accesso Area Download' and 'Accesso area Progetto Esemplificativo'. A red arrow points from this box to a modal window (3) titled 'INSERIMENTO DELLE INFORMAZIONI DI ACCESSO ALL'AREA DEL PROGETTO ESEMPLIFICATIVO'. This modal window contains fields for 'Servizio', 'Nome Utente', and 'Password', along with an 'AGGIUNGI +' button.

Riabilitazione accessi cliente preesistenti

- Selezionando dalla pulsantiera il servizio in uso che si intende riabilitare

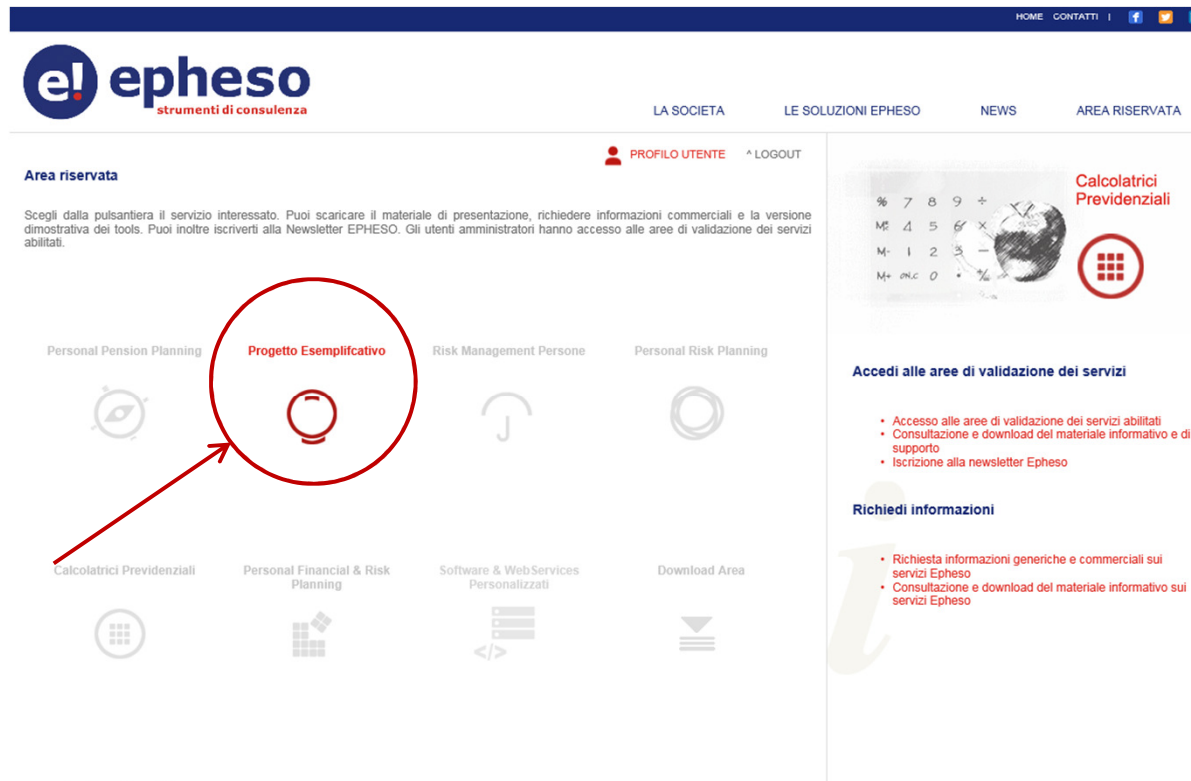





The screenshot displays the epheso website interface. On the left, a sidebar menu under 'Area riservata' lists various services: Personal Pension Planning, Progetto Esemplificativo (highlighted with a red circle and the number 1), Risk Management P, Calcolatrici Previdenziali, Personal Financial & Risk Planning, and Software & Web Ser Personalizzati. Below this menu is an 'Iscrizione Newsletter' section. The main content area features the 'PROGETTO ESEMPLIFICATIVO' heading and a description of the software. A red box with the number 2 highlights a button labeled 'RIABILITA UTENZE PREESISTENTI' next to the question 'Utente già abilitato agli accessi per l'area riservata del Progetto Esemplificativo?'. An arrow points from this button to a login form titled 'INSERIMENTO DELLE INFORMAZIONI DI ACCESSO ALL'AREA DEL PROGETTO ESEMPLIFICATIVO'. This form, marked with the number 3, includes fields for 'Servizio', 'Nome Utente', and 'Password', along with an 'AGGIUNGI +' button.

Una volta inserite le credenziali già in uso, i servizi riabilitati risulteranno attivi ed accessibili dalla home dell'Area Riservata.

Riabilitazione accessi cliente preesistenti



Nei successivi accessi, l'Area Riservata agli utenti amministratori sarà sempre disponibile tramite la relativa icona.



HOME CONTATTI |   

e! epheso
strumenti di consulenza

LA SOCIETÀ LE SOLUZIONI EPHEO NEWS AREA RISERVATA

Area riservata  **PROFILO UTENTE**  **LOGOUT**

Scegli dalla pulsantiera il servizio interessato. Puoi scaricare il materiale di presentazione, richiedere informazioni commerciali e la versione dimostrativa dei tools. Puoi inoltre iscriverti alla Newsletter EPHEO. Gli utenti amministratori hanno accesso alle aree di validazione dei servizi abilitati.

Personal Pension Planning **Progetto Esemplificativo** Risk Management Persone Personal Risk Planning

Calcolatrici Previdenziali Personal Financial & Risk Planning Software & WebServices Personalizzati Download Area

Calcolatrici Previdenziali

Accedi alle aree di validazione dei servizi

- Accesso alle aree di validazione dei servizi abilitati
- Consultazione e download del materiale informativo e di supporto
- Iscrizione alla newsletter Epheso

Richiedi informazioni

- Richiesta informazioni generiche e commerciali sui servizi Epheso
- Consultazione e download del materiale informativo sui servizi Epheso